PRZED ROZPOCZECIEM MONTAŻU ZAPOZNAĆ SIĘ Z INSTRUKCJĄ

Narzędzia niezbędne do montażu (nie dostarczane przez producenta)

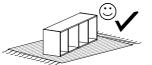


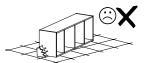










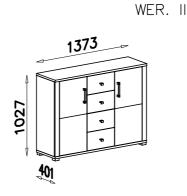


MONTOWAĆ NA MIEKKIM PODĽOŻU TYPU: KOC, DYWAN.

VERTO

V-3

Komoda 2d4s



١		וטון	Szer	Gr	l
Nr	Nazwa elementu	[mm]	[mm]	[mm]	llość
1	blat górny	1373	401	25	1
2	blat dolny	1373	395	25	1
3	bok	952	380	16	2
4	HDF dno szuflady	356	348	2,5	4
5	przegroda lewa	952	377	16	1
6	przegroda prawa	952	377	16	1
7	listwa pionowa	952	65	16	2
8	półka	459	377	16	4
9	drzwi lewe	946	410	16	1
10	drzwi prawe	946	410	16	1
11	HDF ściana tylna	982	477	2,5	2
12	HDF ściana tylna	982	405	2,5	1
13	front szuflady	410	234	16	2
14	front szuflady – połysk	410	234	16	2
15	bok szuflady lewy	350	180	16	4
16	bok szuflady prawy	350	180	16	4
17	tył szuflady	332	160	16	4

